

Boletín Estadístico de Violencia Sexual, Año 2023

La violencia sexual es una manifestación de la violencia de género. La Organización Mundial de la Salud (OMS) define la violencia sexual como: “todo acto sexual, la tentativa de consumar un acto sexual, los comentarios o insinuaciones sexuales no deseados, o las acciones para comercializar o utilizar de cualquier otro modo la sexualidad de una persona mediante coacción por otra persona, independientemente de la relación de esta con la víctima, en cualquier ámbito, incluidos el hogar y el lugar de trabajo”.

La violencia sexual es un problema significativo en los Estados Unidos. Cualquier persona puede experimentar violencia sexual, pero la mayoría de las víctimas son mujeres. La persona responsable de la violencia usualmente es hombre y comúnmente es alguien que la víctima conoce. Personas que tuvieron cuatro o más exposiciones a violencia sexual en la niñez, en comparación a los que nunca han experimentado exposición, tuvieron de 4 a 12 veces el riesgo de alcoholismo, abuso de sustancias controladas, depresión e intento de suicidio y de 2 a 4 veces el riesgo de fumar, tener una pobre salud física, padecer infecciones de transmisión sexual y obesidad severa (Felicity, 1998).

Las Experiencias Adversas en la Infancia (ACE, por sus siglas en inglés) impactan grandemente futuras victimizaciones de violencia y perpetración, así como la salud a lo largo de la vida y oportunidades. El estudio “CDC-Kaiser Permanente Adverse Childhood Experiences (ACE) Study” es una de las investigaciones más extensas de abuso infantil y negligencia, retos en los hogares y salud y bienestar más tarde en la

vida. La encuesta ha demostrado que el maltrato infantil, incluyendo el abuso sexual y ser testigo de violencia doméstica en la niñez está relacionado a las principales causas de muerte. De acuerdo con el estudio, la victimización reportada fue 7% en el rango de edad de 0 a 4 años, 29 % entre 5 y 9 años y 24% entre 10 y 14 años, en el momento de la agresión sexual (Departamento de la Familia - Servicios Sociales).

Negociado de la Policía de Puerto Rico

Según datos reportados por la Oficina de Estadísticas del Negociado de la Policía de Puerto Rico, para el año natural 2023:

- Se reportaron 1,278 incidentes de violencia sexual.
- El área de mayor incidencia fue Carolina (65 víctimas por cada 100,000 habitantes), seguido de Guayama (50) y Utuado (46) (Tabla 1).
- El 79.8% de las víctimas sobrevivientes fueron mujeres (Gráfica 1).
- El 75.4% de las víctimas se encontraban en el grupo de edad de 0 a 17 años (Gráfica 2).
- El delito de mayor incidencia reportado fue actos lascivos (67.9%), seguido de agresión sexual (27.7%) (Gráfica 3).
- El 88.7% de los ofensores fueron hombres (Gráfica 4).
- Las edades de mayor incidencia en los ofensores fueron de 25 a 44 años (28.4%) (Gráfica 5).
- La relación entre ofensor y víctima se detalla de la siguiente manera (Gráfica 6):
 - Familiar: 52.3%
 - Conocido: 35.4%
 - Desconocido: 10.1%
 - Pareja: 2.2%



Instituto de Prevención y Control de la Violencia
Centro de Ayuda a Víctimas de Violación
Observatorio para la Prevención de la Violencia de Género en Puerto Rico

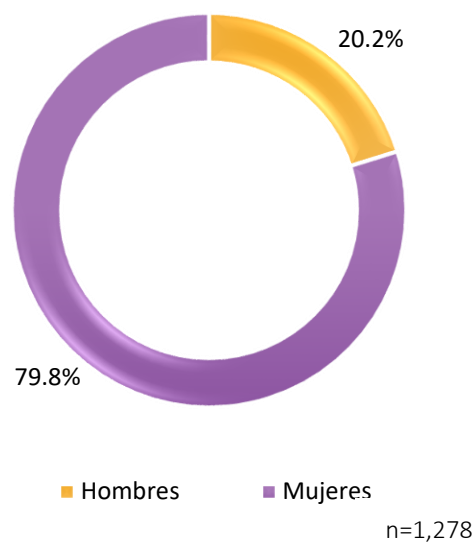
Tabla 1: Víctimas de violencia sexual por área policiaca, año 2023

Área policiaca	Víctimas de violencia sexual por cada 100,000 habitantes
Aguadilla	44
Aibonito	39
Arecibo	37
Bayamón	30
Caguas	39
Carolina	65
Fajardo	30
Guayama	50
Humacao	35
Mayagüez	27
Ponce	37
San Juan	39
Utuado	46

† Población de Puerto Rico, Censo 2020.

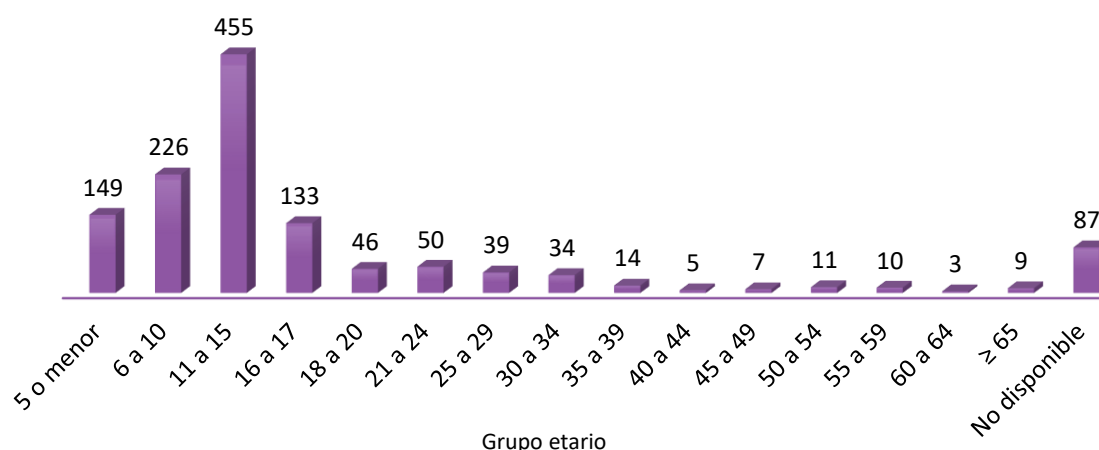
Datos obtenidos de la Oficina de Estadísticas del Negociado de la Policía de Puerto Rico. Datos al 31 de diciembre de 2023.

Gráfica 1: Víctimas de violencia sexual por año 2023



Datos obtenidos de la Oficina de Estadísticas del Negociado de la Policía de Puerto Rico. Datos al 31 de diciembre de 2023.

Gráfica 2: Víctimas sobrevivientes de violencia sexual segregado por grupo etario, año 2023

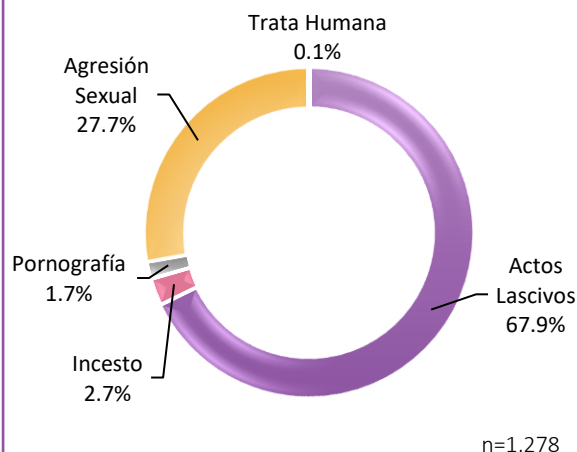


Datos obtenidos de la Oficina de Estadísticas del Negociado de la Policía de Puerto Rico. Datos al 31 de diciembre de 2023.



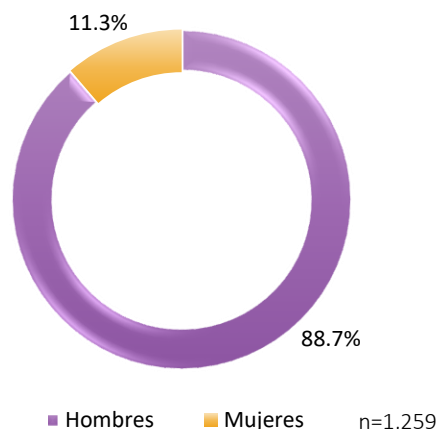
Instituto de Prevención y Control de la Violencia
Centro de Ayuda a Víctimas de Violación
Observatorio para la Prevención de la Violencia de Género en Puerto Rico

Gráfica 3: Tipos de delitos sexuales, año 2023



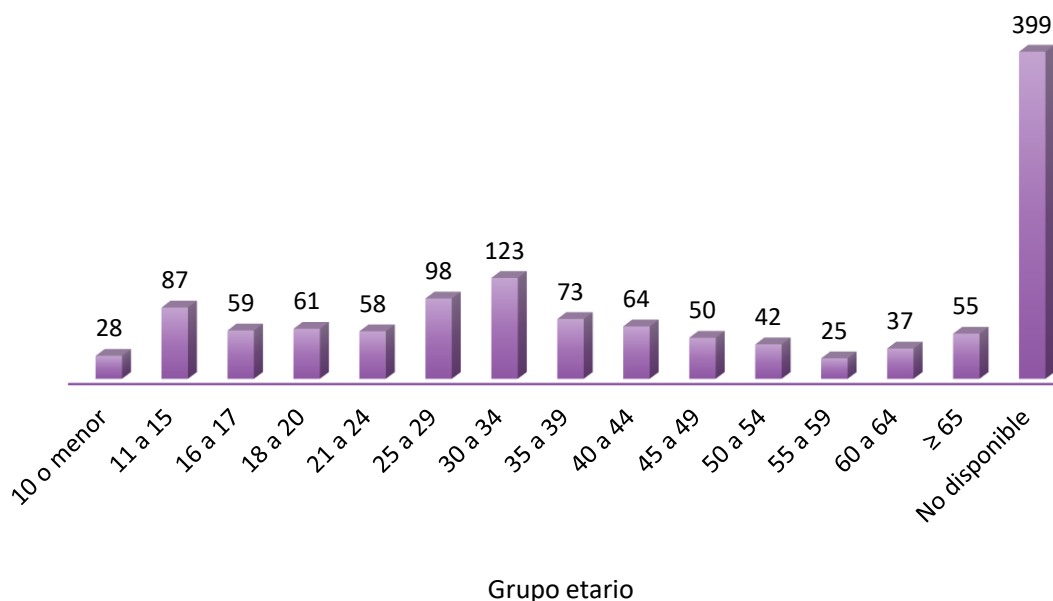
Datos obtenidos de la Oficina de Estadísticas del Negociado de la Policía de Puerto Rico. Datos al 31 de diciembre de 2023.

Gráfica 4: Persona ofensora de violencia sexual por sexo, año 2023



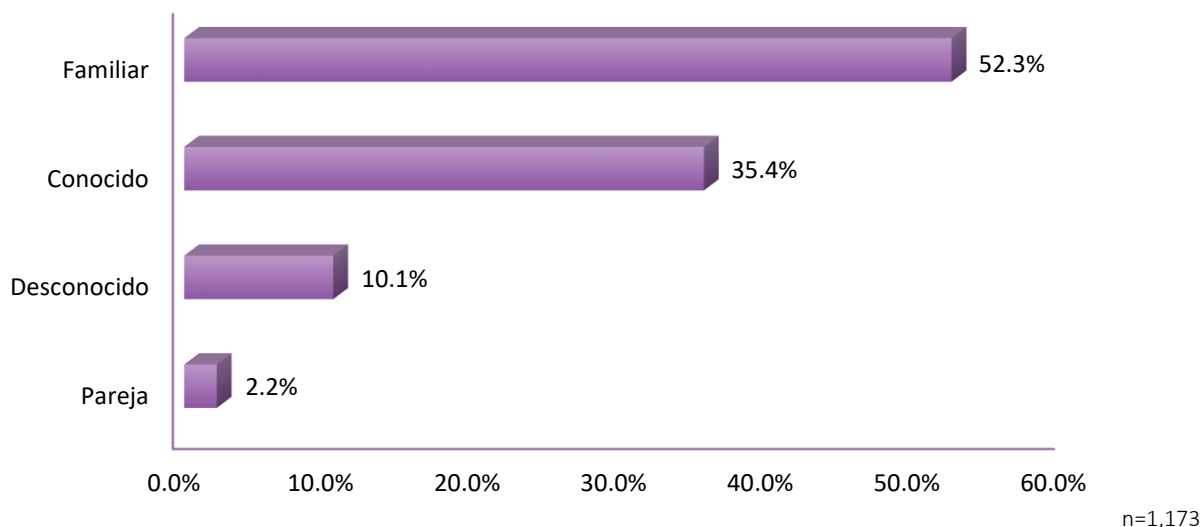
Datos obtenidos de la Oficina de Estadísticas del Negociado de la Policía de Puerto Rico. Datos al 31 de diciembre de 2023.

Gráfica 5: Persona ofensora de violencia sexual por grupo etario, año 2023



Datos obtenidos de la Oficina de Estadísticas del Negociado de la Policía de Puerto Rico. Datos al 31 de diciembre de 2023.

Gráfica 6: Relación de la persona ofensora con la víctima sobreviviente de violencia sexual, año 2023



Datos obtenidos de la Oficina de Estadísticas del Negociado de la Policía de Puerto Rico. Datos al 31 de diciembre de 2023.

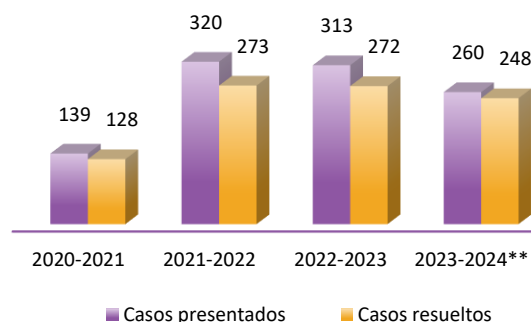
**Oficina de Administración de los Tribunales –
Casos criminales presentados y resueltos por
acoso sexual, actos lascivos, agresión sexual e
incesto, años fiscales 2020-2021 al 2023-2024***

Para el año fiscal 2020-2021, se presentaron 139 casos por violencia sexual en el Tribunal de Primera Instancia. De estos, 128 fueron resueltos (8 absoluciones, 16 archivados y 104 condenas). En el año fiscal 2021-2022, se presentaron 320 casos de violencia sexual y 273 resueltos (12 absoluciones, 5 archivados, 255 condenas y 1 denominado “otros”).

Durante el año fiscal 2022-2023, se presentaron 313 casos de violencia sexual, de los cuales 272 fueron resueltos (22 absoluciones, 10 archivados, 237 condenas y 3 denominados “otros”). Los datos correspondientes al periodo desde el 1 de julio de 2023 hasta el 2 de mayo de 2024, indican 260 casos presentados por violencia sexual, de los cuales 248 fueron resueltos (10 absoluciones, 12 archivados y 226 condenas) (Gráficas 7 y 8).

El tipo de violencia sexual que más se resuelve es actos lascivos (99%). Sin embargo, solo un 28.6% de los casos de agresión sexual se resuelven (Gráfica 9).

Gráfica 7: Casos criminales de violencia sexual presentados y resueltos, años fiscales 2020-2021 al 2023-2024*

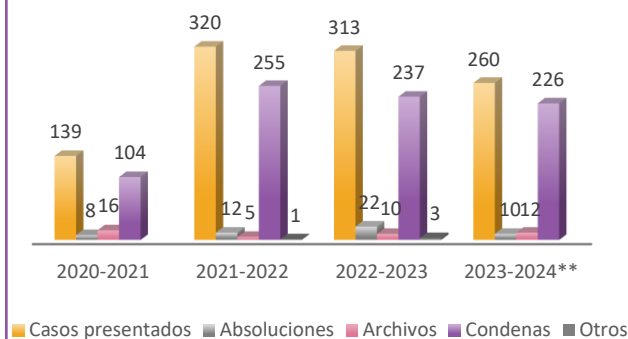


* Datos hasta el 2 de mayo de 2024.

** Datos corresponden al periodo desde 1 de julio de 2023 hasta el 2 de mayo de 2024.

Fuente: Oficina de Administración de los Tribunales, Oficina de Estadísticas, Ciencia de Datos y Planificación Judicial, 3 de mayo de 2024.

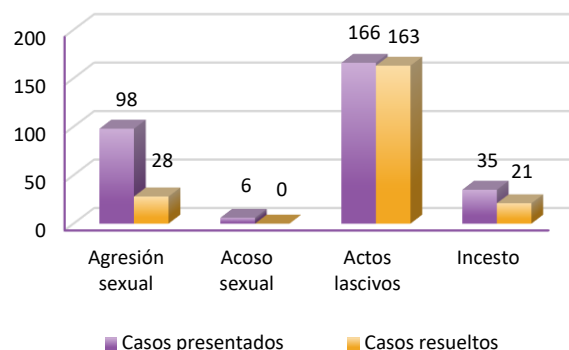
Gráfica 8: Casos criminales presentados por violencia sexual y tipo de resolución, año fiscal 2022-2023



* Datos hasta el 2 de mayo de 2024.

Fuente: Oficina de Administración de los Tribunales, Oficina de Estadísticas, Ciencias de Datos y Planificación Judicial, 3 de mayo de 2024.

Gráfica 9: Casos criminales presentados y resueltos por tipo de violencia sexual, año fiscal 2022-2023



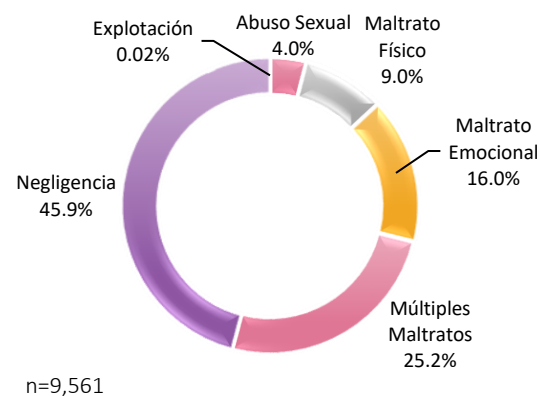
* Datos hasta el 2 de mayo de 2024.

Fuente: Oficina de Administración de los Tribunales, Oficina de Estadísticas, Ciencias de Datos y Planificación Judicial, 3 de mayo de 2024.

Casos activos de maltrato a menores – Departamento de la Familia

Según datos reportados por el Departamento de la Familia de Puerto Rico, para el año fiscal 2022-2023 hubo 9,561 casos de maltrato a menores, de los cuales 383 fueron abuso sexual (4.0%) (Gráfica 10).

Gráfica 10: Tipos de maltrato a menores, año fiscal 2022-2023



Fuente: Departamento de la Familia, 2024.

Violencia sexual en estudiantes de escuela superior en Puerto Rico – Sistema de Vigilancia de los Comportamientos de Riesgo en los Jóvenes (YRBSS)

Según datos del año 2021 del Sistema de Vigilancia de los Comportamientos de Riesgo en los Jóvenes (YRBSS, por sus siglas en inglés), la prevalencia de agresión sexual en estudiantes de escuela superior en Puerto Rico es mayor en mujeres (7.0%) que en hombres (2.8%) con un valor de $p=0.00$ (Tabla 2).

En esta encuesta los estudiantes también reportaron:

- El 5.0% (4,181 estudiantes) haber sido víctimas de violencia sexual en algún momento de la vida.
- El 5.1% (4,264 estudiantes) haber sido víctimas de violencia sexual en los 12 meses previos a la entrevista.
- El 2.1% (1,756 estudiantes) haber sido víctimas de violencia sexual en citas en los 12 meses previos a la entrevista.

Tabla 2: Prevalencia de agresión sexual en estudiantes de escuela pública superior en Puerto Rico, YRBSS, 2021

Were Ever Physically Forced To Have Sexual Intercourse (when they did not want to) Puerto Rico, High School Youth Risk Behavior Survey, 2021						
Year	Female	Male	p-value	Female More Likely Than Male	Male More Likely Than Female	No Difference
2021	7.0 [†]	2.8	0.00	Yes	No	No

Violencia en estudiantes universitarios – C.R.U.S.A.D.A.

Un estudio realizado por el Consorcio en el año 2019 reveló que estudiantes, mientras estaban en la Universidad, sufrieron:

- Hostigamiento sexual: 5.2%
- Persecución: 2.4%
- Agresión sexual: 0.6%
- Agresión física o verbal: 6.3%

Violencia sexual en la población adulta de Puerto Rico – Sistema de Vigilancia de Factores de Riesgo del Comportamientos (BRFSS)

De acuerdo con datos del BRFSS para el año 2018, en Puerto Rico se estima que:

- 30,286 personas experimentaron actos lascivos durante el año previo a la entrevista.
- 10,075 personas adultas fueron víctimas de agresión sexual durante el año previo a la entrevista.

Casos de violencia sexual atendidos en las facilidades de salud de Puerto Rico

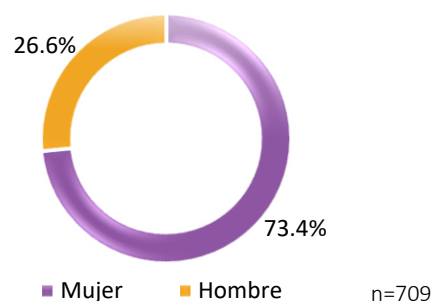
Según datos reportados por el Centro de Ayuda a Víctimas de Violación del Departamento de Salud, durante los años 2022 y 2023, en las Salas

de Emergencia de Puerto Rico:

- Se atendieron 709 víctimas sobrevivientes de violencia sexual.
- El 73.4% de las víctimas fueron mujeres (Gráfica 11).
- Las edades de mayor prevalencia en las víctimas fueron de 0-17 años (Gráfica 12).
- Los tipos de violencia sexual de mayor incidencia fueron: agresión sexual (61.1%) y actos lascivos (22.9%) (Gráfica 13).

* Nota aclaratoria: Estos datos son preliminares ya que todavía se están recopilando y depurando los datos.

Gráfica 11: Víctimas de violencia sexual reportadas por las Salas de Emergencia por sexo, años 2022 y 2023

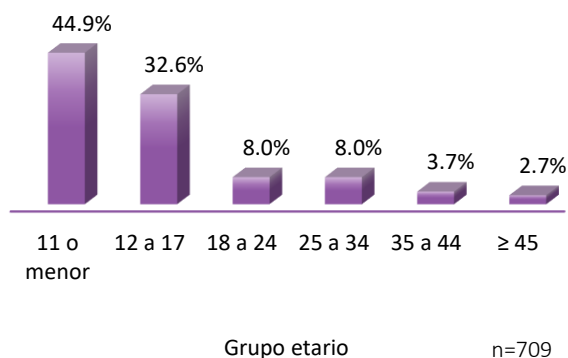


Fuente: Sistema de Vigilancia de Casos de Violencia Sexual y Doméstica Atendidos en Salas de Emergencia en Puerto Rico. Datos al 31 de diciembre de 2023.



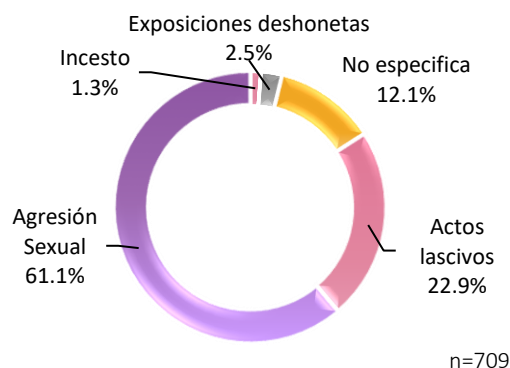
Instituto de Prevención y Control de la Violencia
Centro de Ayuda a Víctimas de Violación
Observatorio para la Prevención de la Violencia de Género en Puerto Rico

Gráfica 12: Víctimas de violencia sexual reportadas por las Salas de Emergencia por grupo etario, años 2022 y 2023



Fuente: Sistema de Vigilancia de Casos de Violencia Sexual y Doméstica Atendidos en Salas de Emergencia en Puerto Rico. Datos al 31 de diciembre de 2023.

Gráfica 13: Tipos de violencia sexual de mayor incidencia reportados por las Salas de Emergencia, años 2022 y 2023



Fuente: Sistema de Vigilancia de Casos de Violencia Sexual y Doméstica Atendidos en Salas de Emergencia en Puerto Rico. Datos al 31 de diciembre de 2023.

Perfil de participantes del Centro de Ayuda a Víctimas de Violación (CAVV)

Durante el año fiscal 2022-2023, el Centro de Ayuda a Víctimas de Violación (CAVV) atendió 305 casos nuevos, reabiertos, casos en seguimiento y colaterales.

La mayor cantidad de participantes fueron mujeres (83%, n=226), puertorriqueñas (94%, n=226) y se identificaron con orientación sexual heterosexual (88%, n=214) (Tablas 3 y 4).

Tabla 3: Perfil de participantes del CAVV, 2022-2023

Sexo (n=226)		Lugar de nacimiento (n=212)			
Mujer	Hombre	Puerto Rico	Estados Unidos	República Dominicana	Otro
83%	17%	94%	3%	1%	1%

Tabla 4: Orientación sexual de participantes del CAVV, 2022-2023

Orientación sexual (n=214)			
Heterosexual	Homosexual	Bisexual	Rehusó Contestar
88%	0.93%	5%	4%

Los grupos etarios más prevalentes de participantes al momento de la entrevista inicial fueron las edades entre 11 años o menor (27.3%) y 12 a 17 (37.3%) (Gráfica 14).

El día de la semana más frecuente en el que ocurrió la violencia fue sábado durante la noche (entre 6:00 pm a 12:00 pm) (Gráficas 15 y 16).

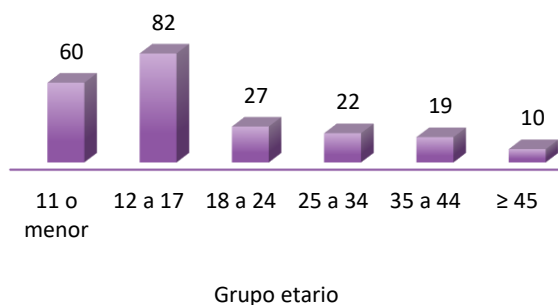
El lugar más frecuente en el que ocurrió la violencia fue en hogares (57%, n=220): 20% en la residencia del victimario, seguido por la residencia compartida entre la víctima y el victimario (19%) o la residencia de la víctima (18%). En pocas ocasiones los hechos ocurrieron en el hogar de crianza de la víctima (1%), en el vehículo (3%) o en parques/canchas deportivas (2%).

El 53.7% de las personas ofensoras fue algún familiar, seguido por conocidos (24.6%) y pareja (7.4%).



Instituto de Prevención y Control de la Violencia
Centro de Ayuda a Víctimas de Violación
Observatorio para la Prevención de la Violencia de Género en Puerto Rico

Gráfica 14: Participantes del CAVV
por grupo etario, 2022-2023



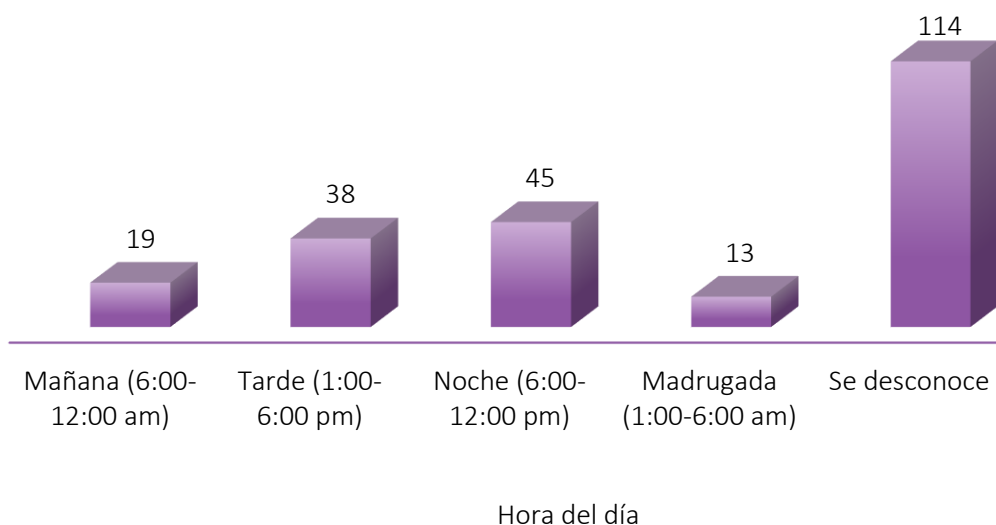
Fuente: Centro de Ayuda a Víctimas de Violación,
Departamento de Salud de Puerto Rico, 2023.

Gráfica 15: Día de la semana en el que ocurrió
la violencia, 2022-2023



Fuente: Centro de Ayuda a Víctimas de Violación,
Departamento de Salud de Puerto Rico, 2023.

Gráfica 16: Hora del día en el que ocurrió la violencia, 2022-2023



Fuente: Centro de Ayuda a Víctimas de Violación, Departamento de Salud de Puerto Rico, 2023.



Instituto de Prevención y Control de la Violencia
Centro de Ayuda a Víctimas de Violación
Observatorio para la Prevención de la Violencia de Género en Puerto Rico

Línea de Ayuda

Durante el año fiscal 2022-2023, en el CAVV se recibieron 6,154 llamadas a través de la Línea de Ayuda para servicio clínico, servicios de intercesoría, orientación, referidos, consultoría e intervención en crisis, entre otros servicios:

- 5,801 llamadas en la Línea Diurna
- 353 llamadas en la Línea Nocturna

Los servicios ofrecidos a través de la Línea de Ayuda Diurna son relacionados mayormente a servicios de orientación y servicios clínicos. Los servicios ofrecidos a través de la Línea de Ayuda Nocturna son relacionados mayormente a recibir información de los servicios ofrecidos por el CAVV, violencia sexual y violencia doméstica.